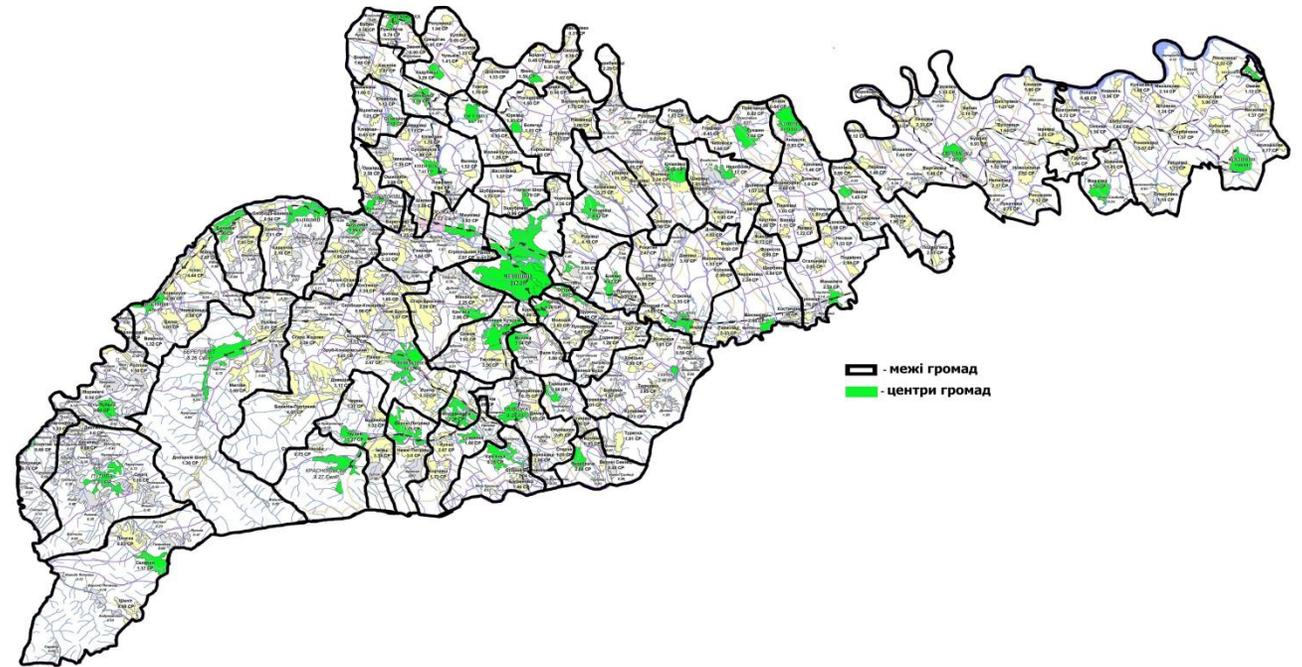


ДЕПАРТАМЕНТ ФІНАНСІВ  
Чернівецької обласної державної адміністрації  
(обласної військової адміністрації)



Підсумки  
виконання місцевих бюджетів  
Чернівецької області  
за 1 квартал 2024 року



Чернівці, 2024

# Звітні показники місцевих бюджетів області

## Доходи місцевих бюджетів



2 703,5  
млн грн



Загальний фонд  
2 470,9 млн грн

Спеціальний фонд  
232,6 млн грн

## Видатки місцевих бюджетів



2 449,5  
млн грн



Загальний фонд  
2 247,2 млн грн

Спеціальний фонд  
202,3 млн грн

### Надано кредитів

Кредити упродовж I кварталу 2024 року не надавалися



Повернуто кредитів 1,2 млн грн по спеціальному фонду



# ОБСЯГ ФАКТИЧНИХ НАДХОДЖЕНЬ МІСЦЕВИХ БЮДЖЕТІВ

загальний + спеціальний фонд



2 703,5  
млн грн

ТОП-3 податки  
у структурі доходів

ТОП-3 трансферти  
у структурі видатків

частка у структурі  
доходів

Податок  
на доходи фізичних осіб  
780,6 млн грн

46,6%

Єдиний податок  
257,6 млн грн

15,4%

Плата за землю  
128,3 млн грн

7,7%

Доходи  
62%

Трансферти  
38%

частка у структурі  
видатків

Освітня субвенція  
666,3 млн грн

25,2%

Базова дотація  
303,2 млн грн

16,1%

Додаткова дотація  
на заклади освіти і  
охорони здоров'я  
28,4 млн грн

2,4%

# НАПОВНЕННЯ МІСЦЕВИХ БЮДЖЕТІВ (загальний фонд)



**1 447,2 млн грн**  
надійшло власних доходів  
(107,3% до плану)

За темпами росту  
до I кварталу 2023 року



**8 місце** в Україні  
за I квартал 2024 року

**+24,3%**

**+282,5** млн грн

**Темп росту надходжень до ЗФ,  
I квартал 2024/2023 (%)**



## за рахунок:

- ПДФО на **22,3%** (+142,2 млн грн)
- єдиного податку на **38,9%** (+72,2 млн грн)
- податку на майно **136,8%** (+49,1 млн грн)

# ТЕМП РОСТУ ФАКТИЧНИХ НАДХОДЖЕНЬ (загальний фонд)

територіальні громади, I квартал 2024/2023

38 громад

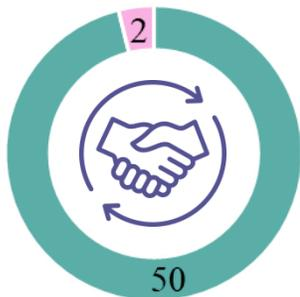
вище 120%

12 громад

вище 100%

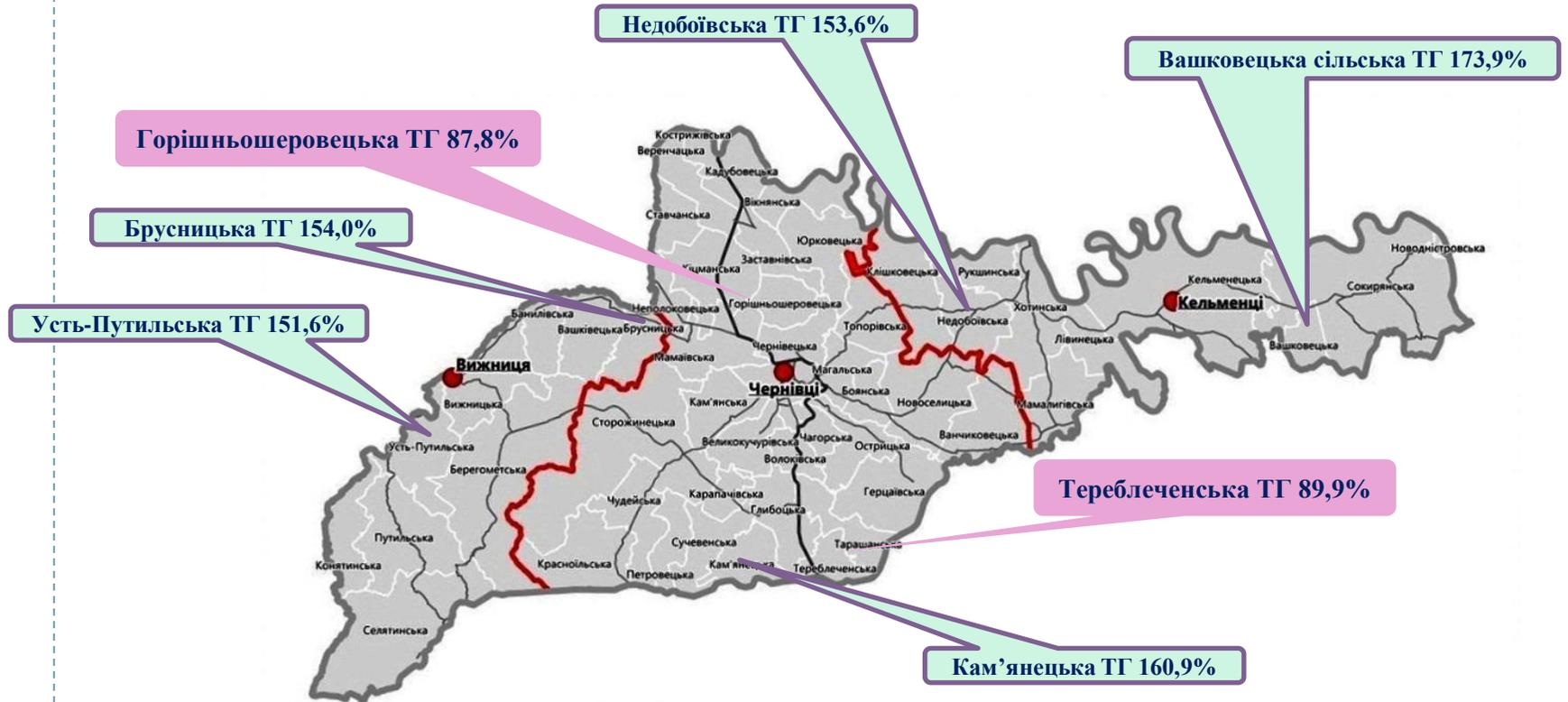
2 громад

нижче 100%



■ Більше 100%    ■ до 100%

ТОП-5 ТГ за приростом доходів загального фонду



# ФІНАНСОВА СПРОМОЖНІСТЬ ГРОМАД

## власні доходи

	Територіальні громади	%
<b>ТОП-3</b>	<b>Чернівецька</b>	<b>84,4</b>
-//-	<b>Новодністровська</b>	<b>79,6</b>
-//-	<b>Магальська</b>	<b>63,0</b>
<b>45% - 60%</b>	Хотинська	59,1
-//-	Глибоцька	59,1
-//-	Кіцманська	55,7
-//-	Мамаївська	54,1
-//-	Вижницька	53,2
-//-	Чагорська	53,0
-//-	Треблеченська	51,8
-//-	Сокирянська	51,7
-//-	Заставнівська	51,7
-//-	Волоківська	50,6
-//-	Кельменецька	48,2
-//-	Неполоковецька	46,7
-//-	Новоселицька	46,6
<b>Менше 24,1%</b>		
-//-	<b>Конятинська</b>	<b>24,0</b>
-//-	<b>Вікнянська</b>	<b>22,3</b>
-//-	<b>Петровецька</b>	<b>19,6</b>

Питома вага власних доходів	Кількість громад
Більше 60%	3
45% - 60%	13
24,1% – 43,0%	33
Менше 24,1%	3
	<b>52</b>



# ВИКОНАННЯ ДОХІДНОЇ ЧАСТИНИ (загальний фонд)

## місцеві бюджети



### Не виконано 3 бюджети ТГ:

- Терблеченська ТГ
- Новодністровська ТГ
- Герцаївська ТГ

Причини  
зменшення  
податкових надходжень



### Не досягнуто рівня минулого року по 2 бюджетах ТГ:

- Терблеченська ТГ
- Горішньошеровецька ТГ



### ➤ ПДФО :

- перенесення строків виплати заробітної плати;
- скорочення чисельності працівників у зв'язку з ліквідацією установ

- акцизний податок з реалізації суб'єктами господарювання роздрібною торгівлю підакцизних товарів

### ➤ єдиний податок:

- припинення діяльності окремих ФОПів на період воєнного стану;
- перехід підприємців в іншу громаду

# ТЕМПИ ФАКТИЧНИХ НАДХОДЖЕНЬ

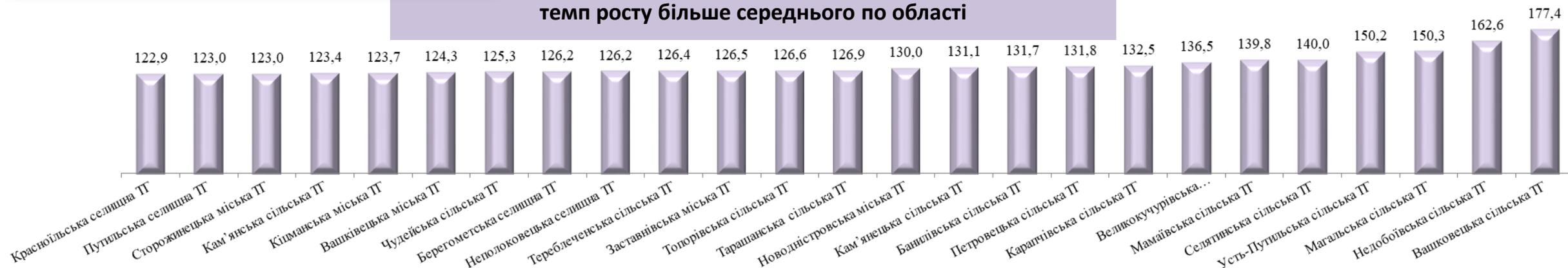
по основних видах доходів за I квартал 2024 року/ I квартал 2023 року



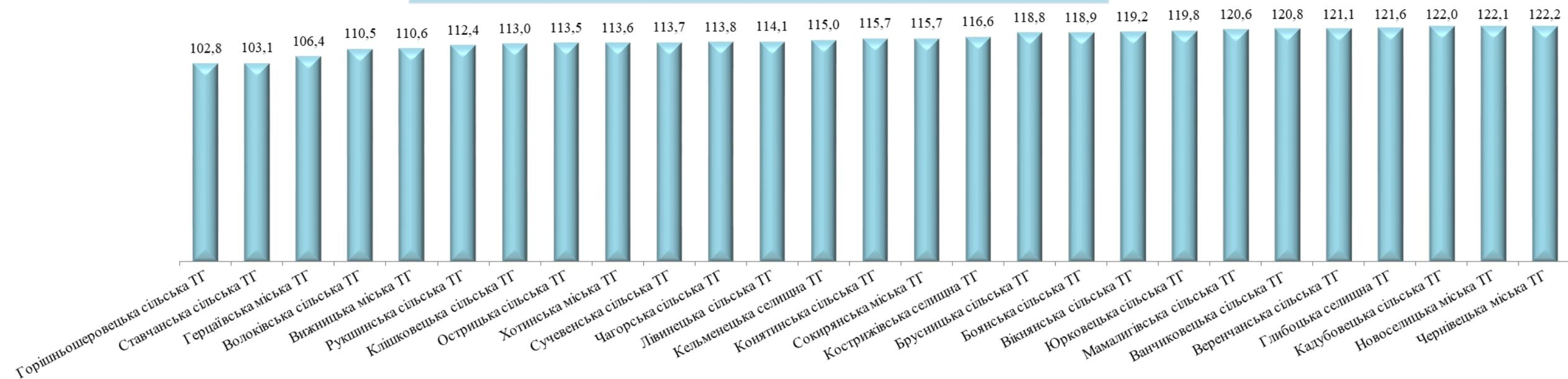
# Темпи росту податку на доходи фізичних осіб (код 11010000), крім ПДФО з військовових за I квартал 2024 року. (%)

по області – 122,3%

## темп росту більше середнього по області



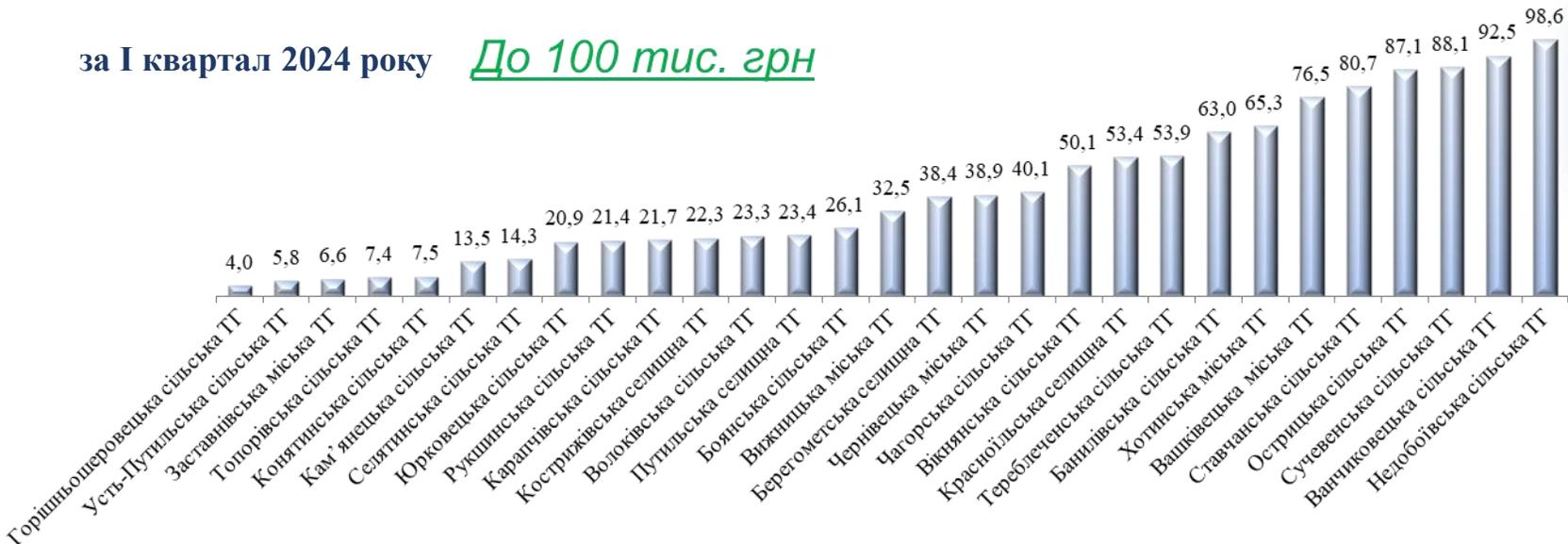
## темп росту менше середнього по області



# Надходження податку на доходи фізичних осіб у вигляді мінімального податкового зобов'язання, що підлягає сплаті фізичними особами, тис грн

за I квартал 2024 року

До 100 тис. грн



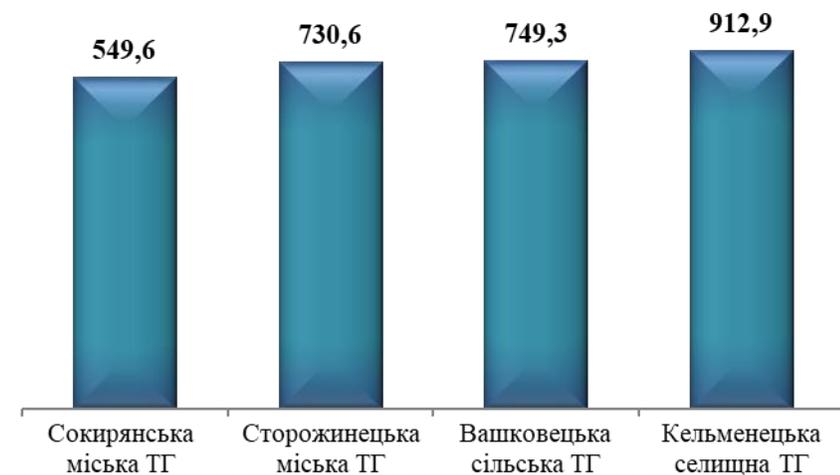
**По області 9 255,3 тис. грн**

**По Новодністровській міській та  
Неполовецькій селищній ТГ  
надходження відсутні**

Від 100 до 500 тис. грн

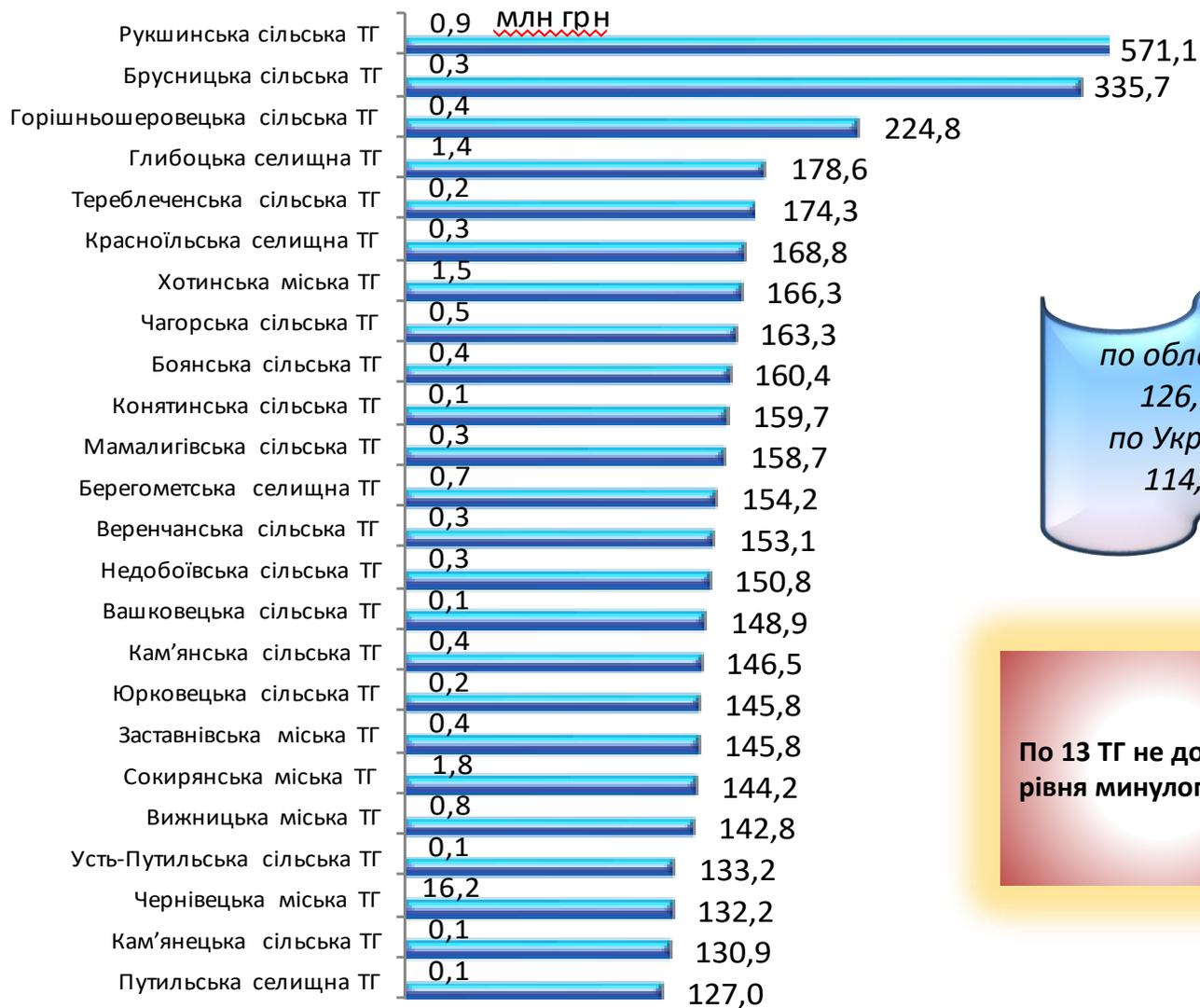


Від 500 тис. грн



# Темпи росту фактичних надходжень плати за землю бюджетів територіальних громад (%)

темп росту вище середнього по області



по області – 126,6%,  
по Україні – 114,4%

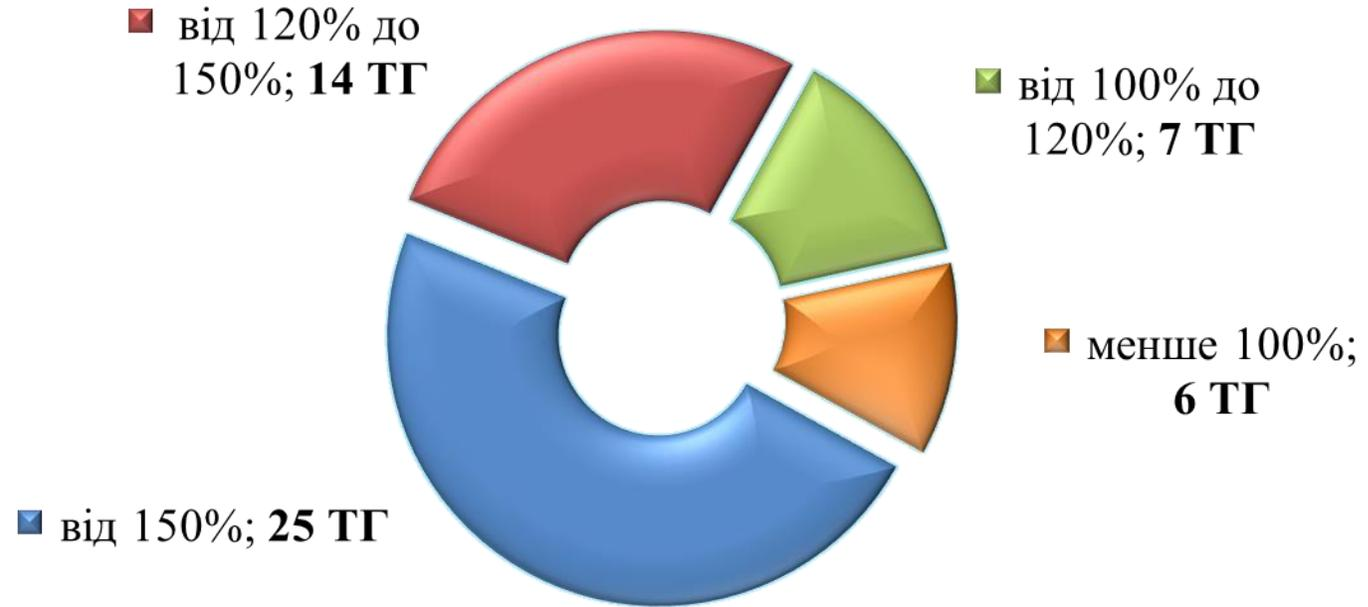
По 13 ТГ не досягнуто рівня минулого року

темп росту нижче середнього по області

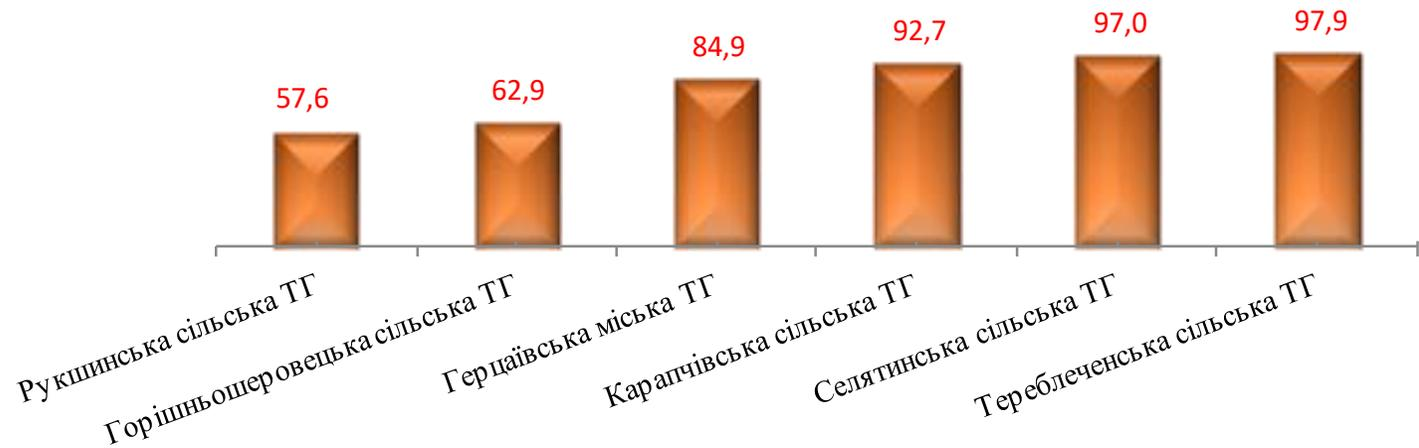


# Темпи росту фактичних надходжень єдиного податку бюджетів територіальних громад (%)

по області – 138,9%  
(+72,2 млн грн),  
по Україні – 129,2%

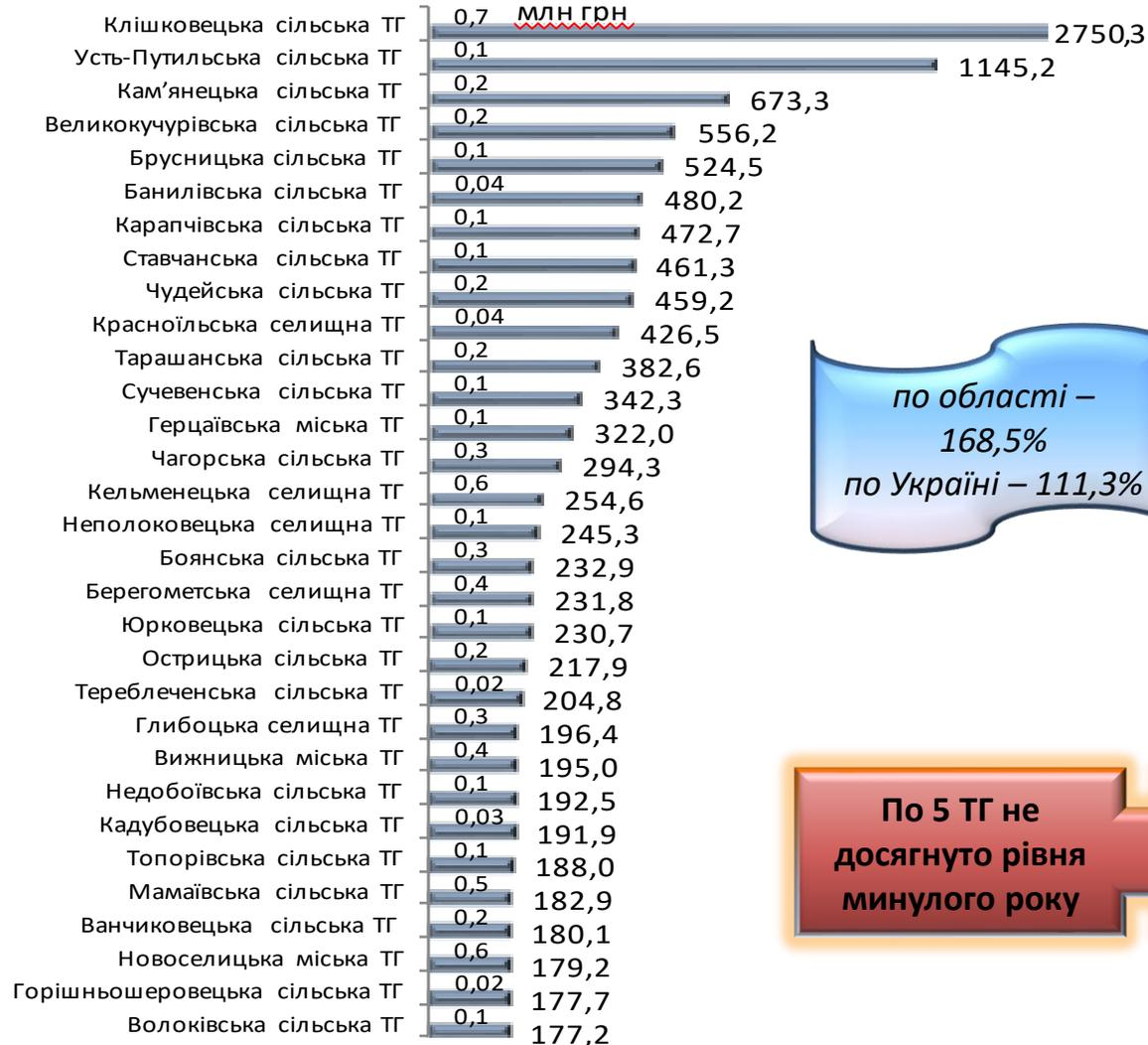


По 6 ТГ не досягнуто рівня минулого року

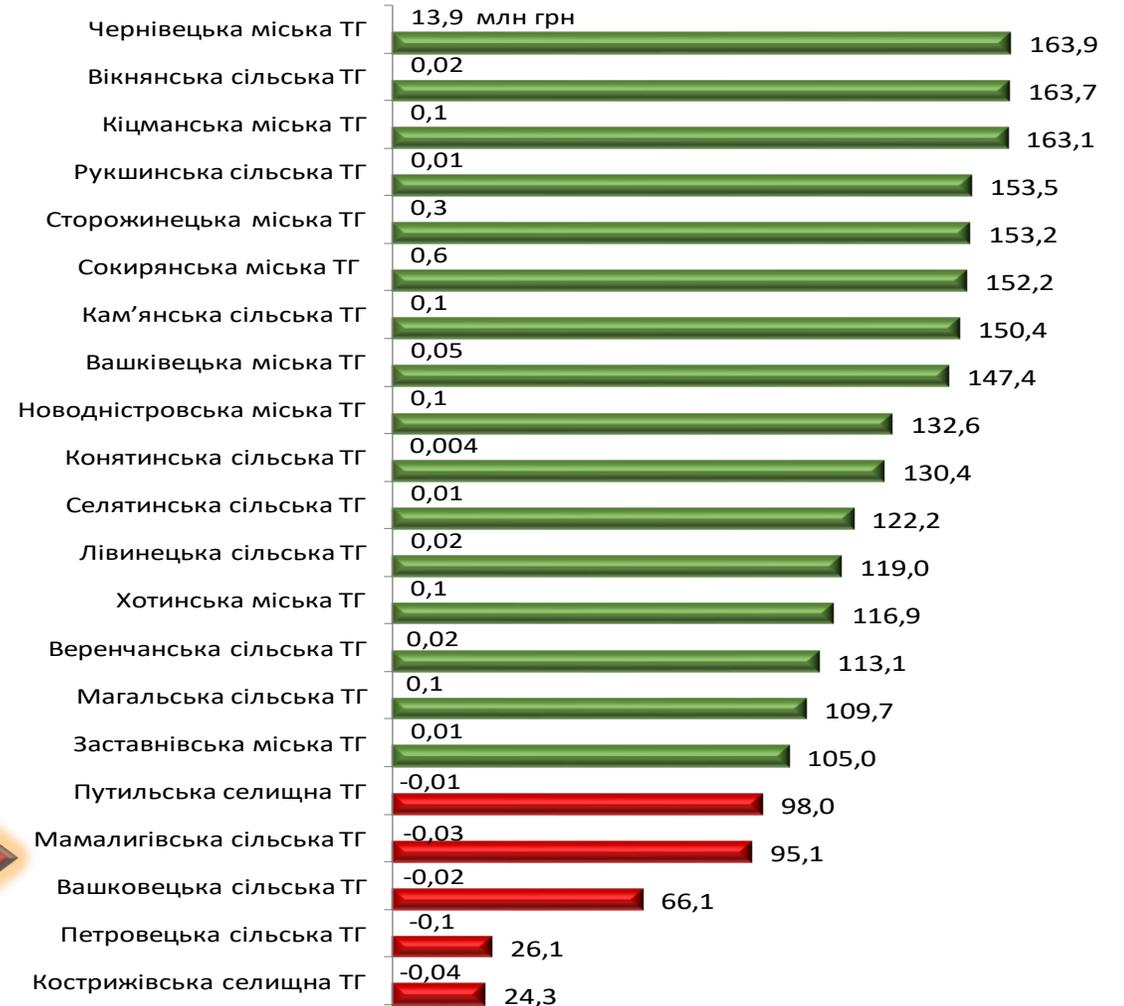


# Темпи росту фактичних надходжень податку на нерухоме майно, відмінне від земельної ділянки бюджетів територіальних громад за I квартал 2024 року (%)

темп росту вище середнього по області

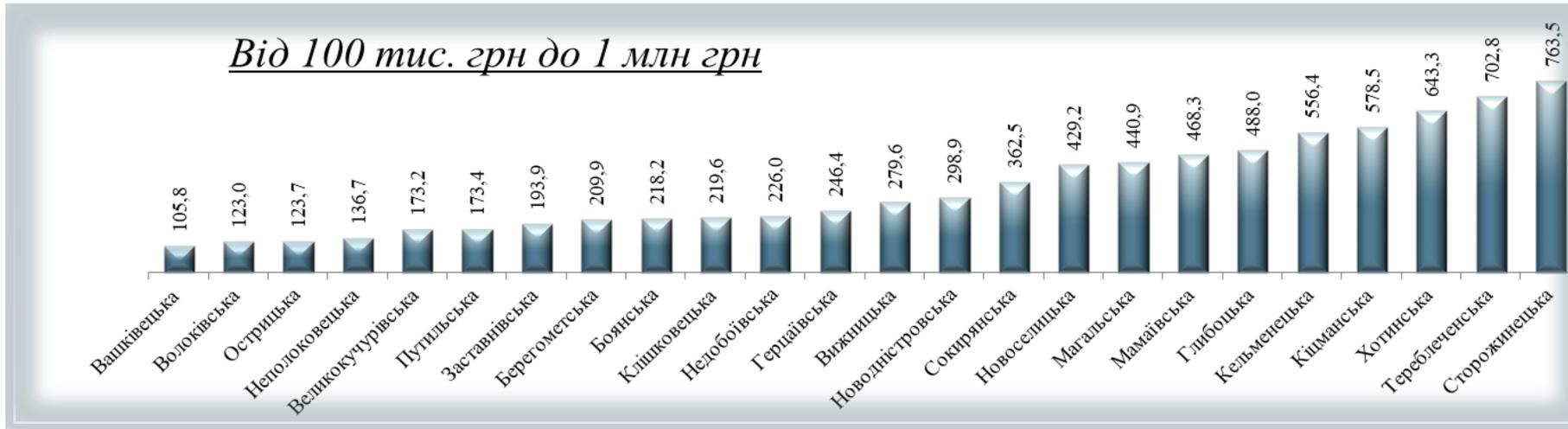


темп росту нижче середнього по області



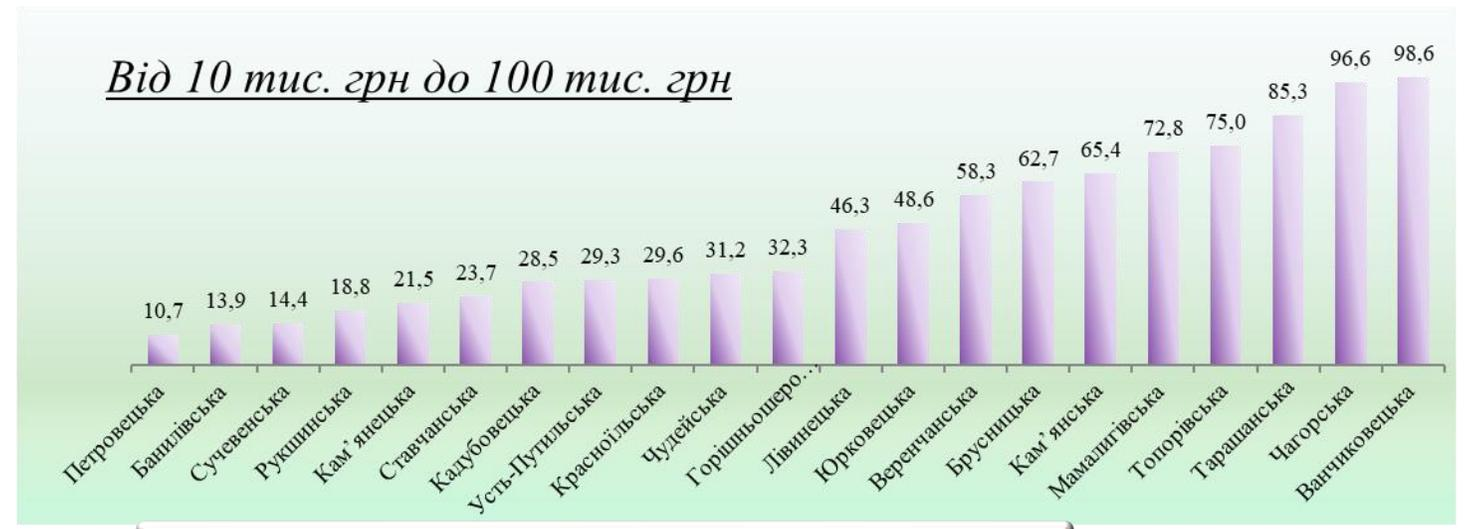
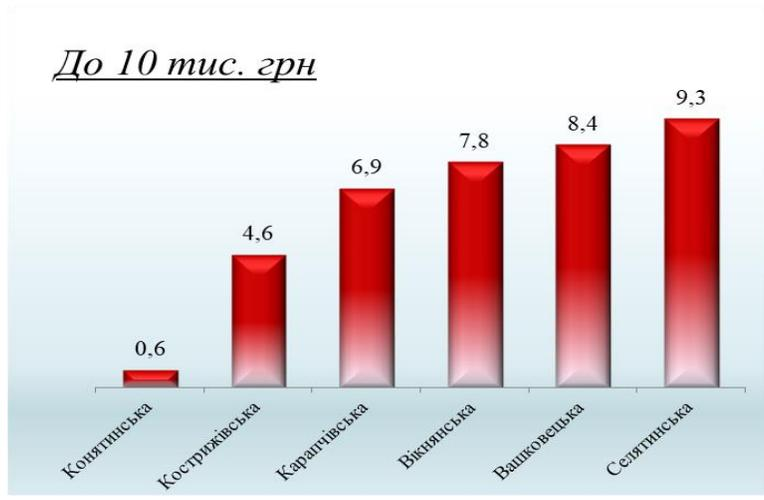
# Надходження акцизного податку з реалізації виробниками та/або імпортерами, у тому числі в роздрібній торгівлі тютюнових виробів, тютюну за I квартал 2024 року

По області 31,2 млн грн



**22,1**  
МЛН  
ГРН

Чернівецька міська територіальна громада



Не досягли рівня I кварталу минулого року

Чернівецька міська ТГ – 7,2 млн грн

Тереблеченська сільська ТГ – 2,1 млн грн

# Міжбюджетні трансферти,

що надійшли з державного бюджету місцевим бюджетам у I кварталі 2024 року

Загальний та спеціальний фонди

## Дотації

**344,7 млн грн**

частка у структурі  
трансфертів

**Базова дотація**  
303,2 млн грн

88,0%

Додаткова дотація на здійснення переданих з державного бюджету видатків на утримання закладів освіти та охорони здоров'я  
28,4 млн грн

8,2%

Додаткова дотація на здійснення повноважень органів місцевого самоврядування на деокупованих, тимчасово окупованих та інших територіях України  
12,1 млн грн

3,5%

Додаткова дотація на компенсацію за комунальні послуги та енергоносії  
1,0 млн грн

0,3%

## Субвенції

**679,0 млн грн**

частка у структурі  
трансфертів

**Освітня субвенція**  
666,2 млн грн

98,1%

Субвенція на забезпечення окремих видатків районних рад, спрямованих на виконання їх повноважень  
1,1 млн грн

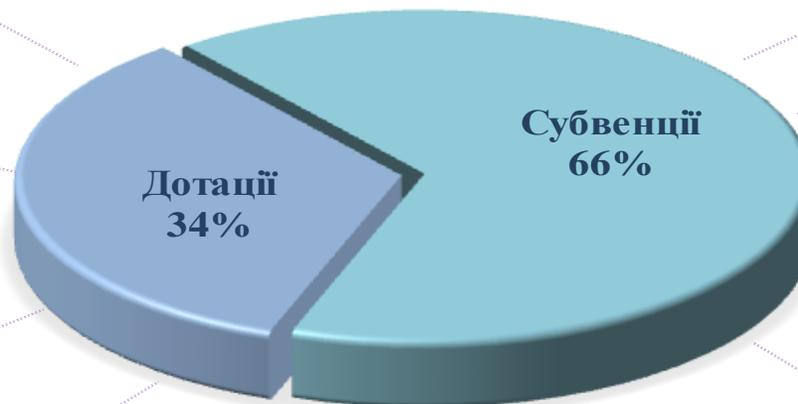
0,2%

Субвенція на здійснення підтримки окремих закладів та заходів у системі охорони здоров'я  
11,7 млн грн

1,7%

Субвенція на виконання окремих заходів з реалізації соціального проєкту «Активні парки»  
0,04 млн грн

0,006%



Трансферти з ДБУ у I кварталі 2024 року надійшли 100% до плану

# Виконання видаткової частини місцевих бюджетів у розрізі галузей бюджетної сфери (загальний та спеціальний фонди)

**19,8%**

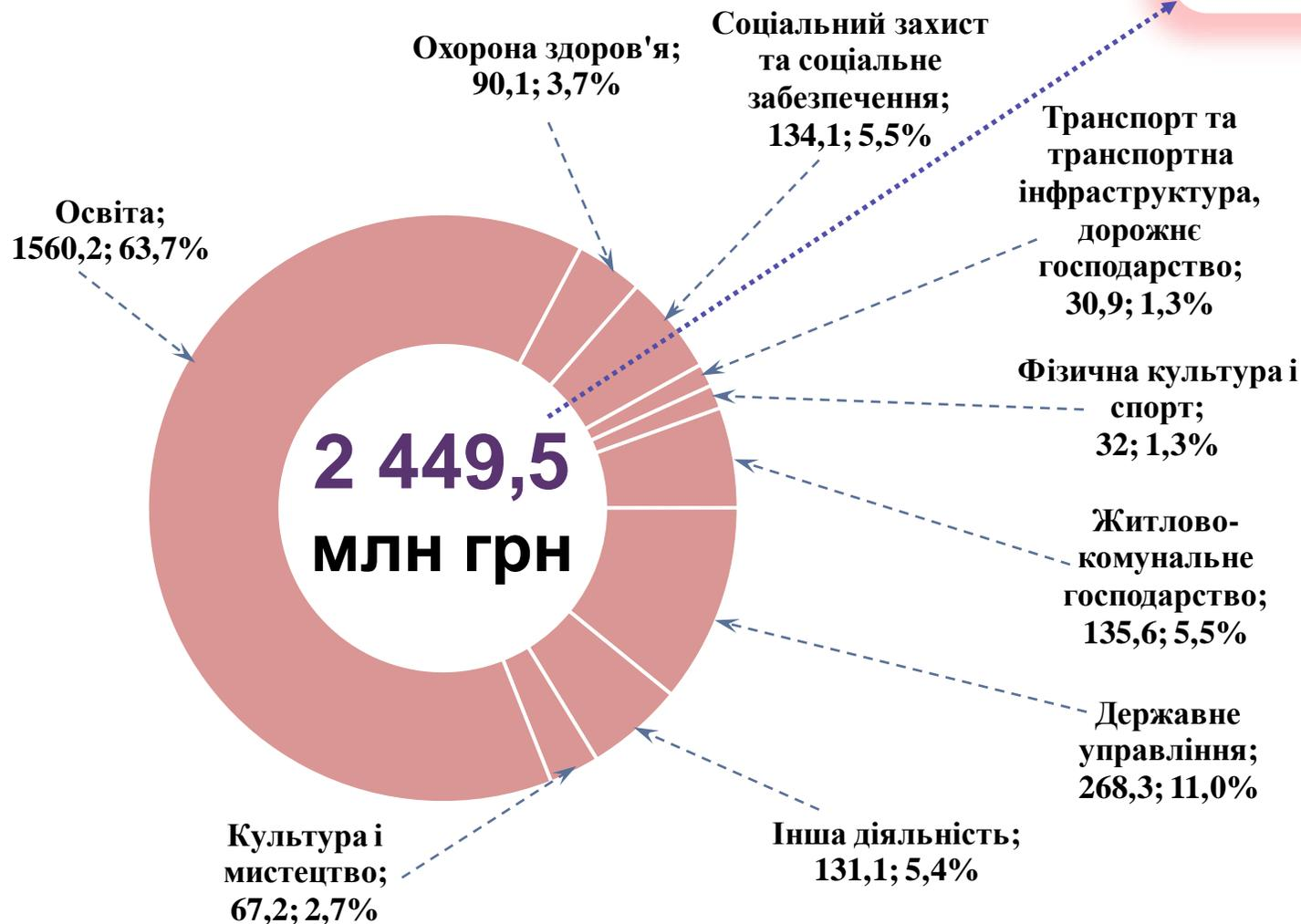
до плану видатків на 2024 рік



## Інша діяльність включає:

- ✓ Засоби масової інформації – **0,5 млн грн;**
- ✓ Будівництво та регіональний розвиток – **3,4 млн грн;**
- ✓ Сільське, лісове, рибне господарство та мисливство – **1,3 млн грн;**
- ✓ Громадський порядок та безпека – **18,0 млн грн;**
- ✓ Інші програми та заходи – **95,3 млн грн;**
- ✓ Реалізація програм допомоги та грантів ЄС, урядів іноз. держав, МО, донорських установ – **1,9 млн грн;**
- ✓ Захист населення і територій від надзвичайних ситуацій техногенного та природного характеру – **10,6 млн грн;**
- ✓ Охорона навколишнього природного середовища – **0,1 млн грн.**

**131,1 млн грн**



# ВИДАТКИ ЗА ЕКОНОМІЧНОЮ КЛАСИФІКАЦІЄЮ

## загальний + спеціальний фонд

2 449,5



МЛН ГРН

Загальна сума касових видатків місцевих бюджетів

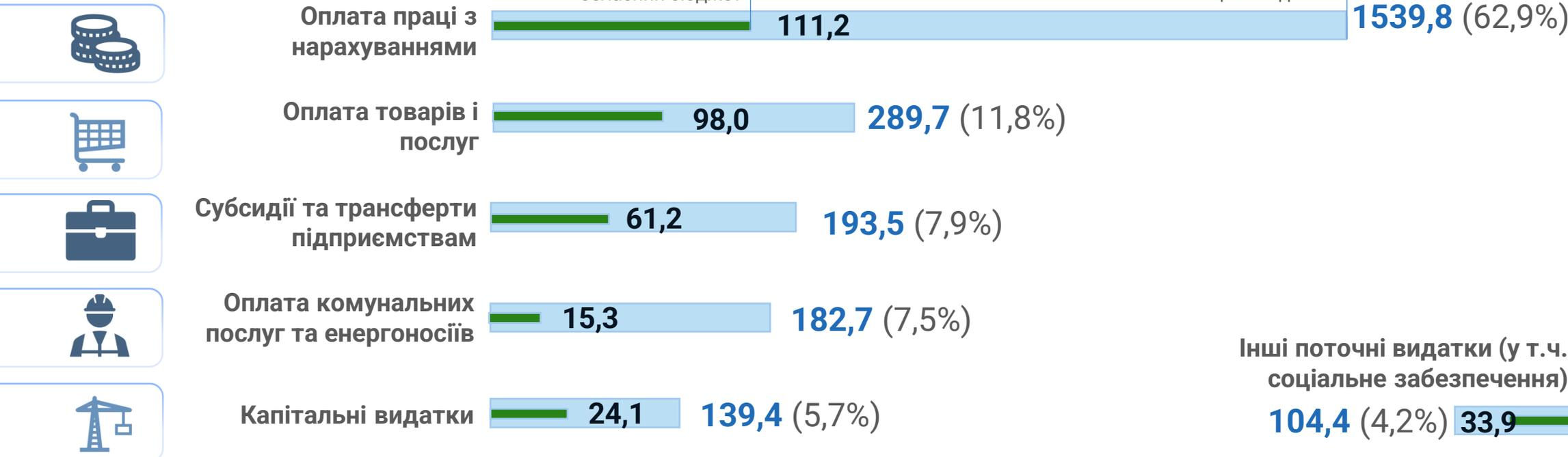
343,7



МЛН ГРН

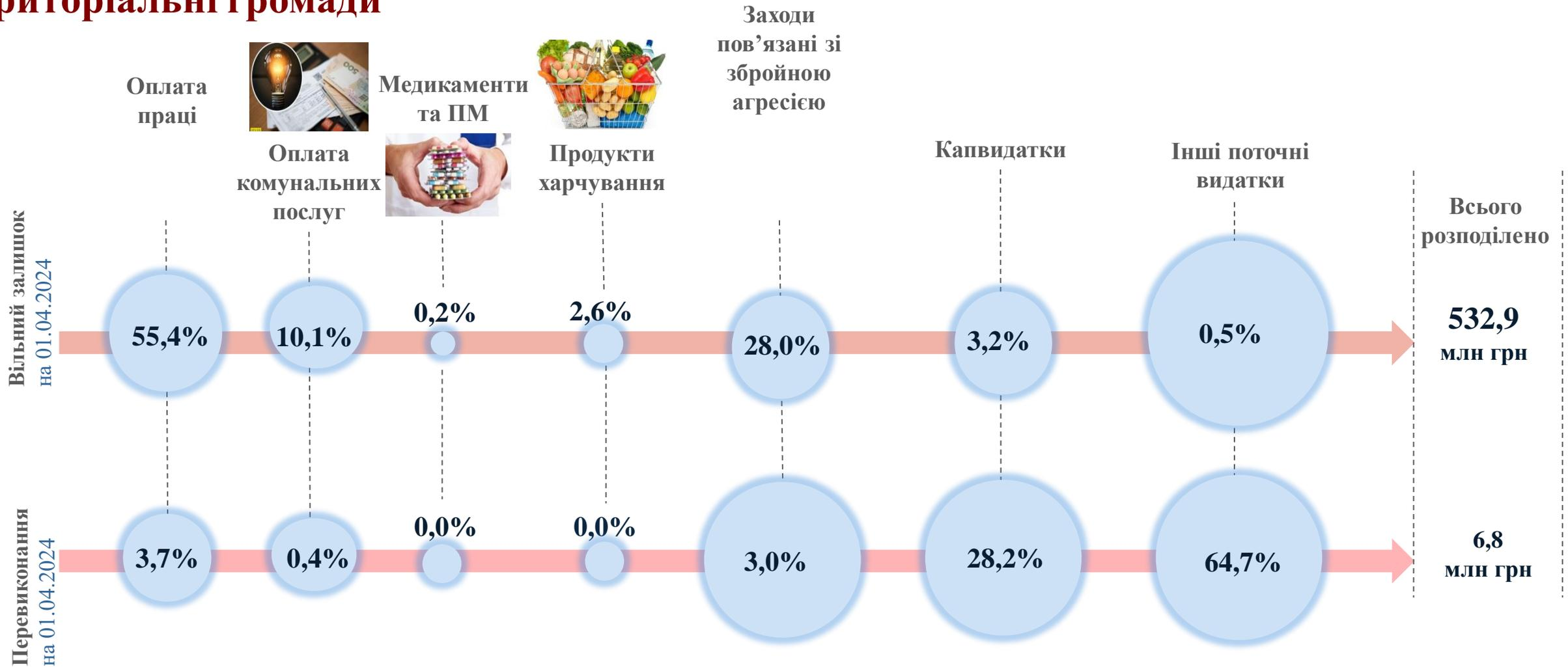
Загальна сума касових видатків обласного бюджету

з них



# ДАНІ ЩОДО РОЗПОДІЛУ ВІЛЬНОГО ЗАЛИШКУ КОШТІВ ТА КОШТІВ ВІД ПЕРЕВИКОНАННЯ ДОХІДНОЇ ЧАСТИНИ

## територіальні громади



# НЕВИКОНАННЯ ЧАСТИНИ 4 СТАТТІ 77 БКУ

незабезпеченість асигнувань видатків з оплати праці та нарахувань на них по бюджетах територіальних громад за I квартал 2024 року

Потреба в асигнуваннях на оплату праці при затвердженні бюджетів громад

**418,7 млн грн**



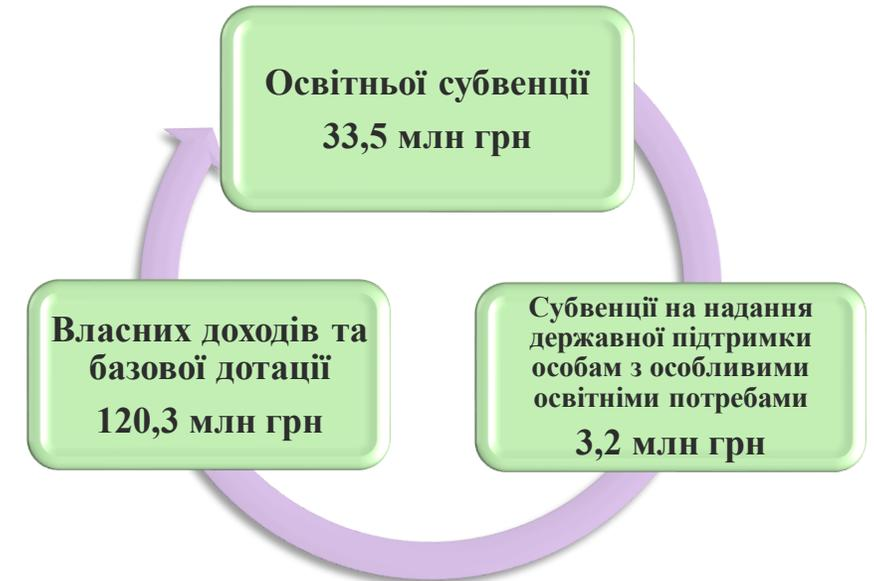
Потреба в асигнуваннях на оплату праці, станом на 01.04.2024 року

**157,0 млн грн**



Найбільша незабезпеченість по заробітній платі по наступних громадах, станом на 01.04.2024:	За даними експертизи місцевих бюджетів, млн грн	За I квартал 2024 року, млн грн
Хотинська міська ТГ	34,0	32,2
Путильська селищна ТГ	27,2	19,7
Сокирянська міська ТГ	27,5	14,1
Селятинська сільська ТГ	16,5	12,8
Мамалигівська сільська ТГ	10,6	10,3
Усть-Путильська сільська ТГ	11,1	9,3
Сторожинецька міська ТГ	21,8	9,0
Герцаївська міська ТГ	15,6	7,3
Ставчанська сільська ТГ	11,8	7,1

з них за рахунок:



# НЕВИКОНАННЯ ЧАСТИНИ 4 СТАТТІ 77 БКУ

спрямування вільних залишків коштів та коштів, отриманих від перевиконання дохідної частини загального фонду місцевих бюджетів на вирішення проблеми незабезпеченості у видатках на виплату заробітної плати у розрізі громад за I квартал 2024 року

Назва адміністративно-територіальної одиниці	Незабезпеченість більше 4,0 млн грн:	Розподілено вільні залишки коштів (бюджети громад, що мають незабезпеченість по з/п)	
		млн грн	з них спрямовано на заробітну плату, %
Хотинська міська ТГ	32,2	2,8	0,0
Путильська селищна ТГ	19,7	6,1	87,5
Сокирянська міська ТГ	14,1	19,5	55,5
Селятинська сільська ТГ	12,8	0,4	65,3
Мамалигівська сільська ТГ	10,3	0,3	0,0
Усть-Путильська сільська ТГ	9,3	0,0	0,0
Сторожинецька міська ТГ	9,0	7,3	0,0
Герцаївська міська ТГ	7,3	17,9	76,3
Ставчанська сільська ТГ	7,1	0,0	0,0
Вижницька міська ТГ	6,0	20,8	100,0
Вашківецька міська ТГ	4,7	7,1	11,5
Конятинська сільська ТГ	4,5	2,4	97,5
Берегометська селищна ТГ	4,3	11,6	67,8

Назва адміністративно-територіальної одиниці	Незабезпеченість 1,0-3,0 млн грн:	Розподілено вільні залишки коштів (бюджети громад, що мають незабезпеченість по з/п)	
		млн грн	з них спрямовано на заробітну плату, %
Новоселицька міська ТГ	2,9	44,2	84,3
Банилівська сільська ТГ	2,6	4,0	98,4
Заставнівська міська ТГ	2,5	17,6	79,7
Горішньошеровецька сільська ТГ	2,5	1,0	0,0
Ванчиковецька сільська ТГ	1,5	24,4	97,7
Новодністровська міська ТГ	1,5	2,5	0,0
Кострижівська селищна ТГ	1,1	4,4	96,2
Сучевенська сільська ТГ	1,1	4,4	36,0
<b>Всього</b>	<b>157,0</b>	<b>198,7</b>	<b>*</b>

**Довідково!** Загалом з початку року на оплату праці працівників бюджетних установ, що утримуються з бюджетів територіальних громад, за рахунок розподілу вільних залишків коштів спрямовано

**295 млн грн**

# Фінансування заходів з територіальної оборони, підтримку діяльності військових частин, сил безпеки та оборони та військовослужбовців та їх сімей



3 місцевих бюджетів профінансовано видатки на підтримку:

- Чернівецького прикордонного загону;
- Національної Гвардії України;
- 27 військових частин ЗСУ;
- ГУНП в Чернівецькій області.



- ❑ Придбання радіостанцій, цифрових рацій, ретрансляторів, квадрокоптерів, антидронів, БПЛА, електрообладнання, засобів спостереження тощо;
- ❑ Перевезення військовослужбовців;
- ❑ Придбання товаро-матеріальних цінностей, запчастин, та ремонт автомобілів;
- ❑ Придбання паливно-мастильних матеріалів та створення резерву палива;
- ❑ Обладнання автоматизованих робочих місць, ПЕОМ;
- ❑ Інженерне облаштування кордону.

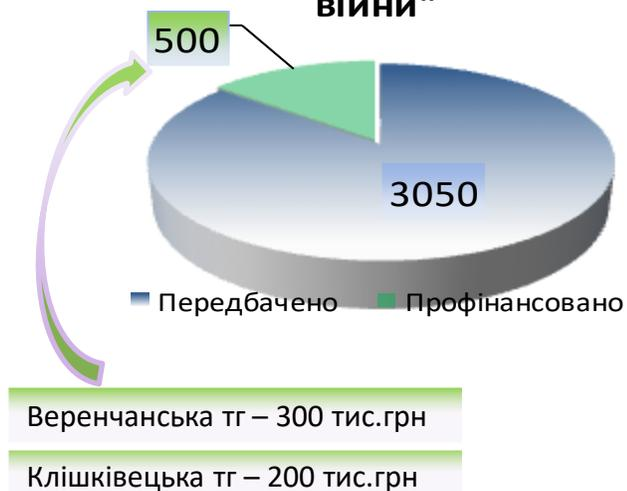
Профінансовано 72,6 млн грн, з них у вигляді субвенції державному бюджету 51,2 млн грн

Кошти спрямовані на підтримку військовослужбовців та їх сімей – 7,0 млн грн

Місцеві бюджети, які не передбачили кошти на потреби військових частин станом на 01.04.24:

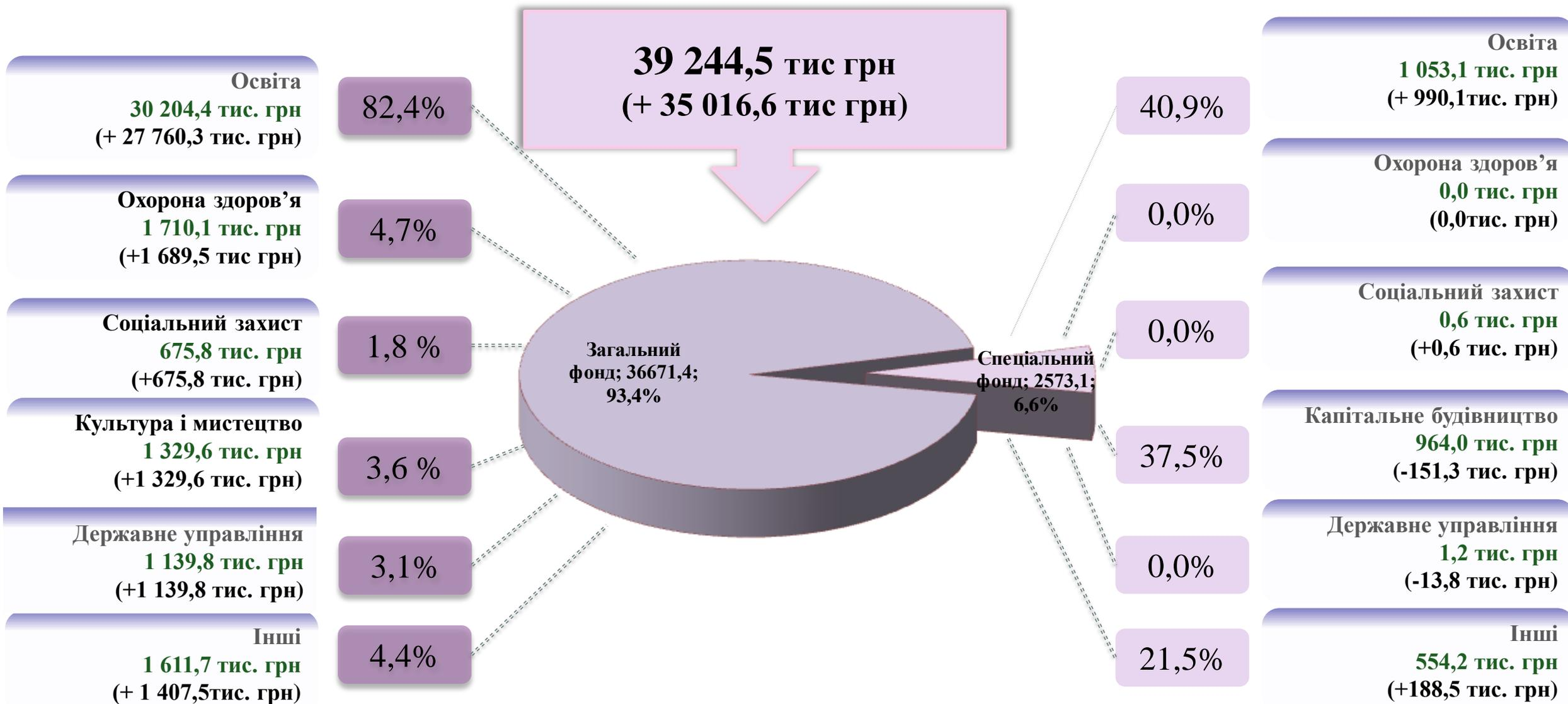
1. Чудейська;
2. Селятинська;
3. Неполоковецька;
4. Ставчанська;
5. Ванчиківецька;
6. Карапчівська

Створення умов для реабілітації військовослужбовців у ОКНП "Обласний госпіталь ветеранів війни"



# КРЕДИТОРСЬКА ЗАБОРГОВАНІСТЬ (у порівнянні з початком 2024 року)

•місцевих бюджетів



# Рейтинг територіальних громад за фінансовими показниками за I квартал 2024 року

## Міста

1. Чернівецька міська ТГ	1
2. Новодністровська міська ТГ	2
3. Вижницька міська ТГ	3
4. Хотинська міська ТГ	5
5. Кіцманська міська ТГ	8
6. Сокирянська міська ТГ	9
7. Заставнівська міська ТГ	11
8. Новоселицька міська ТГ	13
9. Сторожинецька міська ТГ	21
10. Вашківецька міська ТГ	24
11. Герцаївська міська ТГ	33

## Села населення до 10 тис. осіб

1. Магальська сільська ТГ	19
2. Селятинська сільська ТГ	15
3. Веренчанська сільська ТГ	5
4. Вікнянська сільська ТГ	31
5. Терблеченська сільська ТГ	27
6. Кадубовецька сільська ТГ	36
7. Боянська сільська ТГ	14
8. Волоківська сільська ТГ	25
9. Конятинська сільська ТГ	10
10. Горішньошеровецька сільська ТГ	37
11. Лівинецька сільська ТГ	35

1. Вашковецька сільська ТГ	23
2. Усть-Путильська сільська ТГ	29
3. Брусницька сільська ТГ	30
4. Тарашанська сільська ТГ	39
5. Банилівська сільська ТГ	43
6. Сучевенська сільська ТГ	44
7. Ставчанська сільська ТГ	45
8. Петровецька сільська ТГ	49
9. Рукшинська сільська ТГ	50
10. Карапчівська сільська ТГ	52

## Селища

1. Глибоцька селищна ТГ	3
2. Кельменецька селищна ТГ	18
3. Берегометська селищна ТГ	12
4. Путильська селищна ТГ	22
5. Неполоковецька селищна ТГ	26
6. Красноільська селищна ТГ	47
7. Кострижівська селищна ТГ	45

## Села населення понад 10 тис. осіб

1. Мамаївська сільська ТГ	7
2. Чагорська сільська ТГ	15
3. Юрковецька сільська ТГ	17
4. Недобоївська сільська ТГ	20
5. Мамалигівська сільська ТГ	34
6. Ванчиковецька сільська ТГ	48

1. Великокучурівська сільська ТГ	28
2. Клішковецька сільська ТГ	31
3. Кам'янська сільська ТГ	37
4. Острицька сільська ТГ	40
5. Топорівська сільська ТГ	41
6. Кам'янецька сільська ТГ	42
7. Чудейська сільська ТГ	51

# Загальний рейтинг територіальних громад за фінансовими показниками за I квартал 2024 року

ТОП 5 громад	
1	Чернівецька міська
2	Хотинська міська
3	Новодністровська міська
4	Вижницька міська
5	Глибоцька селищна
6	Магальська сільська

## ФІНАНСОВІ ПОКАЗНИКИ:

- Рівень дотаційності;
- Капітальні видатки на 1 особу;
- Обсяг надходжень від сплати ПДФО на 1 особу;
- Доходи ЗФ на 1 особу;
- Питома вага ЗП у видатках ЗФ;
- Темпи зростання (зменшення) доходів ЗФ;
- Видатки ЗФ на 1 особу;
- Питома вага видатків на утримання апарату управління у власних доходах ЗФ

